

## **BALANCE Y CUENTA DE RESULTADOS**

**Denominación:** CERVECERIA BBC S A S

Denominación CERVECERIA BBC S A S

Dirección Actual CARRERA 20 69 19, BOGOTA (217)

Teléfono (1)7429292

Fax (1)2572687

Fecha 27/07/2013

INFORMA COLOMBIA

- Calle 72#6-44 Oficina 902

Bogotá - Colombia

(571) 3 269 280

[www.einforma.co](http://www.einforma.co)

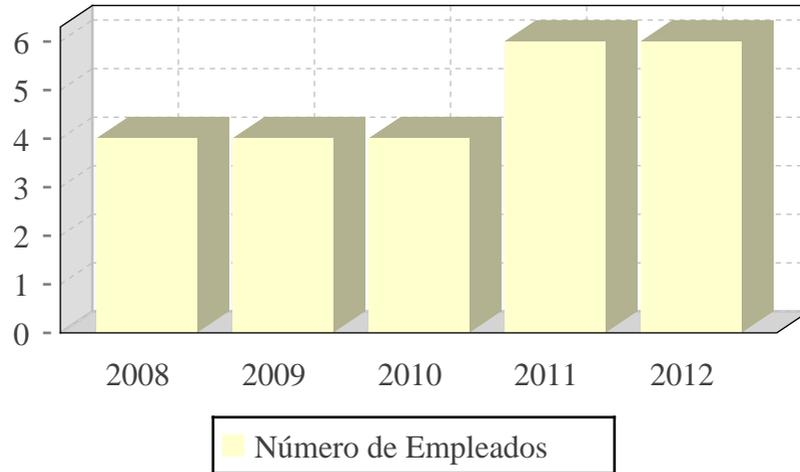
[clientes@einforma.co](mailto:clientes@einforma.co)

# Resumen Ejecutivo

Identificación y Características	
Fecha Consulta del Informe	27/7/2013
Situación de la empresa	ACTIVA
ICI	1700018291800000
Nit	8301109125
D-U-N-S®	880876974
Matrícula Mercantil	1224141-04
Razón Social	CERVECERIA BBC S A S
Razón Social Antigua	CERVECERIA BBC S A
Dirección Actual	CARRERA 20 69 19, BOGOTA (217)
Domicilio anterior	CARRERA 20 69 21, BOGOTA (217)
Teléfono	(1)7429292
Fax	(1)2572687
Correo electrónico	bpaez@bogotabeercompany.com
Forma Jurídica	SOCIEDAD POR ACCIONES SIMPLIFICADA
Forma Jurídica Anterior	SOCIEDAD ANONIMA
Fecha Cambio Forma Jurídica	26/04/2013
Fecha Constitución	29/10/2002
Fecha Inicio Actividad	29/10/2002
Fecha Vigencia	13/02/2103
Cámara Registro Actual	C.C. BOGOTA
Capital Social	350.000.000,00 PESO COLOMBIANO
Capital desembolsado	350.000.000,00 PESO COLOMBIANO
Empleados Fijos	6
Actividad CIU	C1103 - PRODUCCION DE MALTA ELABORACION DE CERVEZAS Y OTRAS BEBIDAS MALTEADAS
Código Actividad	1103
Fecha de Estado	31/03/2003

## Evolución de Empleados

### Evolución de Empleados

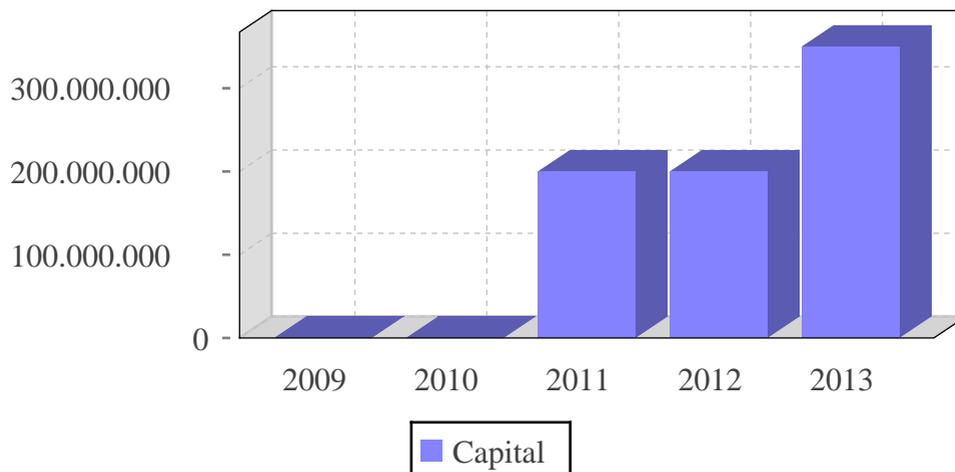


Año	Número de Empleados
2012	6
2011	6
2010	4
2009	4
2008	4

Las cifras de empleados son estimadas

### Evolución del Capital Social

#### Evolución de capital



Evolución del Capital	Código Divisa
350.000.000,00	PESO COLOMBIANO
200.000.000,00	PESO COLOMBIANO
200.000.000,00	PESO COLOMBIANO

Las cifras de capital son estimadas

# Elementos Financieros

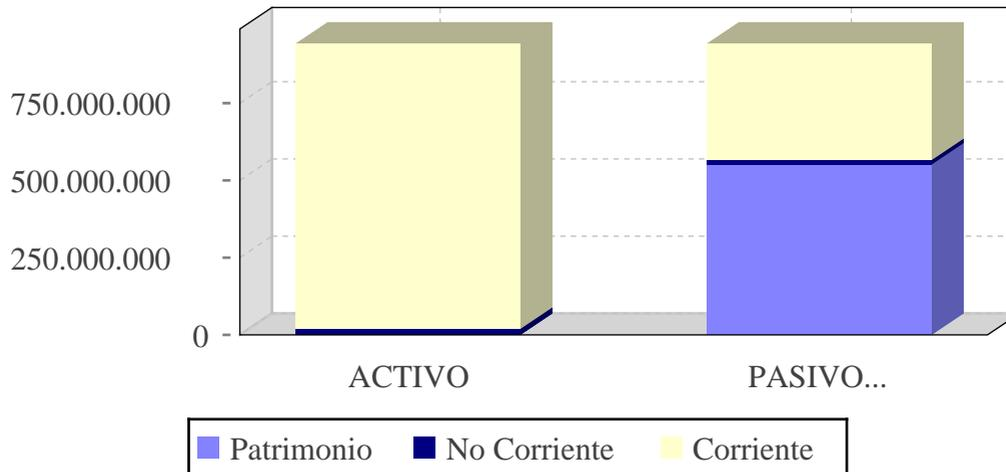
<b>Elementos Financieros</b>			
Cifras expresadas en PESO COLOMBIANO, UNIDADES			
	<b>Balance 2012</b>	<b>Balance 2011</b>	<b>Balance 2010</b>
<b>DATOS GENERALES</b>			
<b>Duración del balance (meses)</b>	12	12	12
<b>Mes de corte</b>	Diciembre	Diciembre	Diciembre
<b>Fecha de Corte</b>	31/12/2012	31/12/2011	31/12/2010
<b>Tipo Balance</b>	COMPLETO	COMPLETO	COMPLETO
<b>Fuente</b>	C.C. DE BOGOTA	C.C. DE BOGOTA	C.C. DE BOGOTA
<b>Ventas</b>	1.463.531.760,00	1.200.795.000,00	967.958.800,00
<b>Utilidad Neta</b>	313.417.218,00	141.529.105,00	106.558.185,00
<b>ACTIVO</b>			
<b>ACTIVO NO CORRIENTE</b>	19.707.239,00	846.187.605,00	928.972.750,00
<b>ACTIVO CORRIENTE</b>	923.258.182,00	92.798.507,00	69.275.409,00
<b>TOTAL ACTIVO</b>	942.965.421,00	938.986.112,00	998.248.159,00
<b>PASIVO Y PATRIMONIO</b>			
<b>PATRIMONIO NETO</b>	551.490.205,00	338.072.987,00	296.543.882,00
<b>PASIVO NO CORRIENTE</b>	14.312.223,00	397.008.684,00	557.010.880,00
<b>PASIVO CORRIENTE</b>	377.162.993,00	203.904.441,00	144.693.397,00

## Último Balance

* Fecha del Último Balance :	31/12/2012
* Las cifras del último balance proceden de :	C.C. DE BOGOTA

## Gráfico de Elementos Financieros

Gráfico de Masas Patrimoniales



## Información Financiera

### Balance General (ACTIVO)

Cifras expresadas en PESO COLOMBIANO, UNIDADES

	EJERCICIO 2012			EJERCICIO 2011			EJERCICIO 2010	
<b>DATOS GENERALES</b>								
Duración del balance (meses)	12			12			12	
Mes de corte	Diciembre			Diciembre			Diciembre	
Fuente	C.C. DE BOGOTA			C.C. DE BOGOTA			C.C. DE BOGOTA	
	<b>EJERCICIO 2012</b>	<b>AV%</b>	<b>AH%</b>	<b>EJERCICIO 2011</b>	<b>AV%</b>	<b>AH%</b>	<b>EJERCICIO 2010</b>	<b>AV%</b>
<b>ACTIVO</b>								
<b>TOTAL ACTIVO CORRIENTE</b>	923.258.182,00	97,91%	894,91%	2.798.507,00	9,88%	33,96%	69.275.409,00	6,94%
<b>TOTAL ACTIVO NO CORRIENTE</b>	19.707.239,00	2,09%	-97,67%	846.187.605,00	90,12%	-8,91%	928.972.750,00	93,06%
Propiedad planta y equipo	773.566.945,00	82,04%	n.d.				928.972.750,00	93,06%
Otros activos	-773.566.945,00	-82,04%	n.d.				n.d.	0%
Valorizaciones	19.707.239,00	2,09%	n.d.				n.d.	0%
<b>ACTIVO</b>	942.965.421,00	100%	0,42%	938.986.112,00	100%	-5,94%	998.248.159,00	100%

AV% - Análisis Vertical AH% - Análisis Horizontal

### Balance General (Pasivo + Patrimonio)

Cifras expresadas en PESO COLOMBIANO, UNIDADES

	EJERCICIO 2012			EJERCICIO 2011			EJERCICIO 2010	
<b>DATOS GENERALES</b>								

	EJERCICIO 2012	AV%	AH%	EJERCICIO 2011	AV%	AH%	EJERCICIO 2010	AV%
<b>Duración del balance (meses)</b>	12			12			12	
<b>Mes de corte</b>	Diciembre			Diciembre			Diciembre	
<b>Fuente</b>	C.C. DE BOGOTA			C.C. DE BOGOTA			C.C. DE BOGOTA	
<b>PASIVO Y PATRIMONIO</b>								
<b>TOTAL PASIVO CORRIENTE</b>	377.162.993,00	40%	84,97%	203.904.441,00	21,72%	40,92%	144.693.397,00	14,49%
<b>TOTAL PASIVO NO CORRIENTE</b>	14.312.223,00	1,52%	-96,39%	397.008.684,00	42,28%	-28,73%	557.010.880,00	55,8%
<b>TOTAL PASIVO</b>	391.475.216,00	41,52%	-34,85%	600.913.125,00	64%	-14,36%	701.704.277,00	70,29%
<b>Patrimonio</b>	551.490.205,00	58,48%	63,13%	338.072.987,00	36%	14%	296.543.882,00	29,71%
<b>Capital social</b>	210.000.000,00	22,27%	5%	200.000.000,00	21,3%	0%	200.000.000,00	20,04%
Capital	210.000.000,00	22,27%	5%	200.000.000,00	21,3%	0%	200.000.000,00	20,04%
<b>Resultados del ejercicio</b>	313.417.218,00	33,24%	121,45%	41.529.105,00	15,07%	32,82%	106.558.185,00	10,67%
<b>Superávit por valorizaciones</b>	19.707.239,00	2,09%	n.d.				n.d.	0%
<b>Otros rubros del patrimonio</b>	8.365.748,00	0,89%	342,06%	3.456.118,00	-0,37%	65,49%	-10.014.303,00	-1%
<b>TOTAL PASIVO + PATRIMONIO</b>	942.965.421,00	100%	0,42%	938.986.112,00	100%	-5,94%	998.248.159,00	100%

AV% - Análisis Vertical AH% - Análisis Horizontal

## Estado de Resultados

Cifras expresadas en PESO COLOMBIANO, UNIDADES

	EJERCICIO 2012	EJERCICIO 2011	EJERCICIO 2010					
<b>DATOS GENERALES</b>								
<b>Duración del balance (meses)</b>	12	12	12					
<b>Mes de corte</b>	Diciembre	Diciembre	Diciembre					
<b>Fuente</b>	C.C. DE BOGOTA	C.C. DE BOGOTA	C.C. DE BOGOTA					
	EJERCICIO 2012	AV%	AH%	EJERCICIO 2011	AV%	AH%	EJERCICIO 2010	AV%
<b>RESULTADOS</b>								
<b>Ingresos operacionales</b>	1.463.531.760,00	100%	21,88%	1.200.795.000,00	100%	24,05%	967.958.800,00	100%
Venta	1.463.531.760,00	100%	21,88%	1.200.795.000,00	100%	24,05%	967.958.800,00	100%
Otros ingresos operacionales	n.d.	0%	n.d.				n.d.	0%
<b>Costos y Gastos operacionales</b>	1.002.518.542,00	68,5%	n.d.				440.125.748,00	45,47%
Costo de ventas	527.012.655,00	36,01%	n.d.				n.d.	0%
Gastos operacionales ventas	445.927.011,00	30,47%	n.d.				n.d.	0%
Gastos operacionales adm.	29.578.876,00	2,02%	-58,24%	70.835.460,00	5,9%	-83,91%	440.125.748,00	45,47%

<b>Resultados operacionales</b>	461.013.218,00	31,5%	279,15%	21.591.011,00	10,13%	-76,96%	527.833.052,00	54,53%
<b>Ingresos no operacionales</b>	n.d.			n.d.			n.d.	
<b>Gastos no operacionales</b>	n.d.			n.d.			n.d.	
<b>Resultados extraordinarios</b>	6.773.675,00	0,46%	-92,44%	89.646.459,00	7,47%	124,31%	-368.790.985,00	-38,1%
<b>TOTAL INGRESOS</b>	n.d.			n.d.			n.d.	
<b>TOTAL GASTOS</b>	n.d.			n.d.			n.d.	
<b>Resultados antes de impuestos</b>	467.786.893,00	31,96%	121,45%	11.237.470,00	17,59%	32,82%	159.042.067,00	16,43%
<b>Impuesto de renta</b>	154.369.675,00	10,55%	121,45%	69.708.365,00	5,81%	32,82%	52.483.882,00	5,42%
<b>Ajustes por inflación</b>	n.d.	0%		n.d.			n.d.	0%
<b>RESULTADO DEL EJERCICIO</b>	313.417.218,00	21,42%	121,45%	41.529.105,00	11,79%	32,82%	106.558.185,00	11,01%

AV% - Análisis Vertical AH% - Análisis Horizontal

## Indicadores Financieros

Cifras expresadas en PESO COLOMBIANO, UNIDADES

	EJERCICIO 2012	EJERCICIO 2011	EJERCICIO 2010
<b>DATOS GENERALES</b>			
<b>Duración del balance (meses)</b>	12	12	12
<b>Mes de corte</b>	Diciembre	Diciembre	Diciembre
<b>Fuente</b>	C.C. DE BOGOTA	C.C. DE BOGOTA	C.C. DE BOGOTA
	EJERCICIO 2012	EJERCICIO 2011	EJERCICIO 2010
<b>RATIOS</b>			
<b>EVOLUCION</b>			
Evolución de las ventas	21,88 %	24,05 %	n.d.
Evolución de la Utilidad Neta	121,45 %	32,82 %	n.d.
<b>RENTABILIDAD</b>			
RENTABILIDAD	21,42 %	11,79 %	11,01 %
Rentabilidad operacional	31,50 %	10,13 %	54,53 %
Rentabilidad del patrimonio	56,83 %	41,86 %	35,93 %
Rentabilidad del Activo total	33,24 %	15,07 %	10,67 %
EBIT	461.013.218,00	121.591.011,00	527.833.052,00
<b>ENDEUDAMIENTO</b>			
Endeudamiento	41,52 %	64,00 %	70,29 %
Concentración Corto Plazo	96,34 %	33,93 %	20,62 %
Endeudamiento sin Valorizaciones	42,40 %	64,00 %	70,29 %

Apalancamiento Financiero	n.d.	n.d.	n.d.
Carga Financiera	n.d.	n.d.	n.d.
<b>LIQUIDEZ</b>			
Capital de Trabajo	546.095.189,00	-111.105.934,00	-75.417.988,00
Razón Corriente	2,45	0,46	0,48
Prueba Ácida	2,45	0,46	0,48
<b>EFICIENCIA</b>			
Rotación de Activos Fijos	1,55	1,28	0,97

## Comentarios Financieros

\* El siguiente comentario está basado en la información de los estados financieros con corte a 31 de Diciembre de 2012, que corresponde a un período de 12 meses.

\* Las ventas de la Compañía crecen un 21,88 % con relación al periodo anterior. Se cuenta con un margen de rentabilidad 21,42 % que muestra una tendencia favorable. El margen operacional es positivo.

\* Sus indicadores de liquidez muestran una adecuada cobertura de sus activos corrientes sobre sus obligaciones de corto plazo.

\* Trabajan con un nivel de endeudamiento del 41,52 % con una tendencia positiva frente al año inmediatamente anterior.

El presente informe es para uso interno y no puede ser reproducido, publicado o redistribuido, parcial ni totalmente, de forma alguna sin la autorización expresa de INFORMA COLOMBIA. Debido a la gran cantidad de fuentes de información utilizadas para la elaboración del presente informe, INFORMA COLOMBIA no garantiza la veracidad absoluta de la información, ni se hace responsable de su uso para una finalidad en concreto. La evaluación y opinión de crédito registradas en este informe son el resultado de la información disponible, por lo tanto indicamos que las mismas, así como el presente informe, no deberían ser los únicos elementos a tener en cuenta para su toma de decisiones.